

سوق الكويت للأوراق المالية
Kuwait Stock Exchange

نموذج رقم (QF – FSA - 0104)

Form No (QF – FSA – 0104)

نموذج إعلان البيانات المالية السنوية للشركات المدرجة في سوق الكويت للأوراق المالية

Annual Financial Statements Disclosures form of the Companies Listed in Kuwait Stock Exchange

End of fiscal year in : 31/12/2015

Company's Name :Alaman Investment Company

Company's code: Aman

Company's Number: 218

السنة المالية المنتهية في : 2015 / 12 / 31

اسم الشركة : شركة الأمان للاستثمار

رمز الشركة : الأمان

رقم الشركة : 218

- النشاط الرئيسي : خدمات مالية

- الأنشطة الرئيسية للشركة : القيام بكافة العمليات المتعلقة بتداول وإصدار الأوراق والصكوك المالية لحسابها ولحساب الغير، والقيام بوظائف أمناء الاستثمار ومديري وكلاء الإصدار والاستثمار في القطاعات العقارية والصناعية والزراعية وتزاول الشركة جميع أنشطتها وفق أحكام الشريعة الإسلامية السمحاء.

Activity/ Main activities of the company:

- Main activity : Financial Services

- Main activities of the company:

Dealing & issuing of securities & sukuk for its own benefit & for others, carrying out the roles of custodians, managers and activities are carried out in accordance with noble Islamic sharea's principles

نود إفادكم بأن مجلس إدارة الشركة سوف يجتمع اليوم الخميس الموافق 11 / 02 / 2016 في تمام الساعة الواحدة ظهرا ، لاعتماد البيانات المالية السنوية للشركة للسنة المالية المنتهية في 31 ديسمبر 2015 وكذلك مناقشة التوزيعات المقترحة ، وفقاً لما يلي :-

We would like to inform you that the Company's board of directors has held a meeting today Thursday 11 / 02 / 2016 at 1 PM to approve the Company's annual financial statements for the fiscal year ended at 31 / 12 / 2015 and discuss the proposed dividend in accordance to the following:

نموذج رقم: QF-FSA-0104-A	إصدار رقم: 1	تاريخ الإصدار: 05/5/15	مراجعة رقم: 4	تاريخ المراجعة: 2014/8/14	صفحة 1 من 6
--------------------------	--------------	------------------------	---------------	---------------------------	-------------

الأمان للاستثمار
Al Aman Investment

سوق الكويت للأوراق المالية
Kuwait Stock Exchange

(1) البيانات المالية السنوية للشركة :

نسبة التغير % Change %	السنة المالية المنتهية في 31 / 12 / 2014 (السنة المقارنة) المبالغ بالدينار الكويتي Fiscal year ended at 31/12/2014 (Comparative year) Amounts in Kuwaiti Dinars	السنة المالية المنتهية في 31 / 12 / 2015 (السنة الحالية) المبالغ بالدينار الكويتي Fiscal year ended at 31/12/2015 (current year) Amounts in Kuwaiti Dinars	نسبة التغير % Change%	الربع الرابع - فترة الثلاثة أشهر المنتهية في 31 / 12 / 2014 (الفترة المقارنة) المبالغ بالدينار الكويتي Fourth quarter- three month period ended at 31/12/2014 (Comparative period) Amounts in Kuwaiti Dinars	الربع الرابع - فترة الثلاثة أشهر المنتهية في 31 / 12 / 2015 (الفترة الحالية) المبالغ بالدينار الكويتي Fourth quarter- three month period ended at 31/12/2015 (Current period) Amounts in Kuwaiti Dinars	البيان Statement
						• بيان الدخل المجموع • Consolidated Statement of Income
% (61)	3,725,378	1,466,177	% 62	(475,093)	(178,751)	• صافي الربح / (الخسارة) * Net profit/(loss)*
% (61)	19	7.5	% 62	(2.4)	(0.9)	• عجلة / (خسارة) السهم - فلس ** Earnings per Share - fils**

الأمان للاستثمار
Al Aman Investment

بيان الميزانية العمومية للأوراق المالية
Kuwait Stock Exchange

بيان الإيرادات و الأرباح التشغيلية					
• <u>Statement of Revenue & Operating Profit</u>					
					إجمالي الإيرادات التشغيلية
% 116	1,492,468	3,227,954	% 187	(200,756)	175,577
Total operating revenue					
%382	480,440	2,315,786	% 88	(498,973)	(59,365)
صافي الربح / (الخسارة) التشغيلي					
Net operating profit (loss)					
• <u>بيان المركز المالي</u>					
• <u>Statement of Financial Position</u>					
					الموجودات المتداولة
% 46	7,811,098	11,441,252	% 46	7,811,098	11,441,252
Current Assets					
% (1)	22,717,340	22,420,718	% (1)	22,717,340	22,420,718
إجمالي الموجودات					
Total Assets					
% (5)	595,924	566,978	% (5)	595,924	566,978
المطلوبات المتداولة					
Current liabilities					
% -	640,654	637,890	% -	640,654	637,890
إجمالي المطلوبات					
Total liabilities					
% (1)	21,688,945	21,396,318	% (1)	21,688,945	21,396,318
إجمالي حقوق الملكية الخاصة بمساهمي الشركة الأم					
Total equity attributable to the owners of the parent Company					

صافي الربح (الخسارة) هو الخاص بمساهمي الشركة الأم.

*Net profit (loss) represents the amount attributable to the owners of the parent Company

**Basic Earnings per Share

حصة (خسارة) السهم الأساسية 7.5 فلس (2014 - 19 فلس)

نموذج رقم: QF-FSA-0104-A	إصدار رقم: 1	تاريخ الإصدار: 05/5/15	مراجعة رقم: 4	تاريخ المراجعة: 2014/8/14	صفحة 3 من 6
--------------------------	--------------	------------------------	---------------	---------------------------	-------------

الأمان للاستثمار
Al Aman Investment

سوق الكويت للأوراق المالية Kuwait Stock Exchange



- يعود سبب الارتفاع / (الانخفاض) في صافي الربح / (الخسارة) إلى :
 1. ارتفاع صافي الأرباح المحققة للإستثمارات بمبلغ 2.3 مليون دينار كويتي تقريباً.
 2. إنخفاض في أتعاب الإدارة نتيجة إنخفاض في أتعاب حسن الأداء للمحافظ بمبلغ 612 ألف دينار كويتي.
 3. ربح العمليات المتوقفة بمبلغ 4.8 مليون دينار كويتي عن عام 2014.

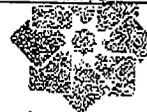
The increase (decrease) in the net profit/(loss) is due to the followings:

1. Increase in realized profit from investment by approximately KD 2.3 Million.
2. Decrease in management fees due to decrease in portfolio incentive management fees by KD 612 Thousands.
3. Profit from discontinued operation by KD 4.8 million related to 2014.

- بلغ إجمالي الإيرادات من التعاملات مع الأطراف ذات الصلة خسارة بمبلغ (380,277) دينار كويتي.
- Total revenues realized from dealing with related parties loss amounting to KD (380,277)
- بلغ إجمالي المصروفات من التعاملات مع الأطراف ذات الصلة مبلغ 57,932 دينار كويتي.
- Total expenditures incurred from dealing with related parties amounting to KD 57,932

2) الإيرادات التشغيلية للشركة : Company's Operating Revenues

الربع الرابع - فترة الثلاثة أشهر المنتهية في 31 / 12 / 2014 (الفترة المقارنة)		الربع الرابع - فترة الثلاثة أشهر المنتهية في 31 / 12 / 2015 (الفترة الحالية)		النشاط activity
Fourth quarter- three month period ended at 31/12/2014 (Comparative period)		Fourth quarter- three month period ended at 31/12/2015 (Current period)		
النسبة إلى إجمالي الإيرادات Percentage to total revenues	المبلغ بالدينار الكويتي Amount in Kuwaiti Dinars	النسبة إلى إجمالي الإيرادات Percentage to total revenues	المبلغ بالدينار الكويتي Amount in Kuwaiti Dinars	
% 209	(352,765)	%(19)	(35,492)	صافي الأرباح المحققة من الإستثمارات
% (90)	152,009	%110	211,069	أتعاب إدارة



سوق الكويت للأوراق المالية
Kuwait Stock Exchange



السنة المالية المنتهية في 31 / 12 / 2014 (السنة المقارنة) Fiscal year ended at 31/12/2014 (Comparative year)		السنة المالية المنتهية في 31 / 12 / 2015 (السنة الحالية) Fiscal year ended at 31/12/2015 (Current year)		النشاط Activity
النسبة إلى إجمالي الإيرادات Percentage to total revenues	المبلغ بالدينار الكويتي Amount in Kuwaiti Dinars	النسبة إلى إجمالي الإيرادات Percentage to total revenues	المبلغ بالدينار الكويتي Amount in Kuwaiti Dinars	
% 17	266,223	%79	2,608,452	صافي الأرباح المحققة من الاستثمارات
% 77	1,226,245	%19	619,502	أتعاب إدارة

يقصد بالإيرادات التشغيلية جميع الإيرادات الناتجة عن الأنشطة الرئيسية للشركة و ذلك وفقاً لمعايير المحاسبة الدولية.

Operating revenues represents all revenues resulting from the Company's main activities recognized in accordance with the International Accounting Standards.

(3) تفاصيل (التحفظات / التأكيدات على بعض الجوانب / الفقرات توضيحية) الواردة في تقرير مراقبي الحسابات :

لا يوجد

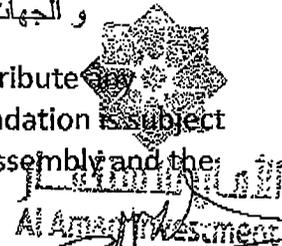
Details of: (qualifications, emphases of matters, and explanatory paragraphs) included in the auditors' report.

None

(4) توصيات مجلس الإدارة : Board of director's recommendations

أوصى مجلس إدارة الشركة عدم توزيع أرباح عن السنة المالية المنتهية في /..... /..... علماً بأن هذه التوصية تخضع لموافقة الجمعية العامة و الجهات الرقابية المختصة.

The Company's board of directors recommended not to distribute dividends for the fiscal year ended /..... /..... This recommendation is subject to the approval of the shareholder's at the annual general assembly and the specialized regulating authority.



سوق الكويت للأوراق المالية
Kuwait Stock Exchange



أو Or

أوصى مجلس إدارة الشركة بإجراء التوزيعات التالية عن السنة المالية المنتهية في 2015/12/31 علماً بأن هذه التوصية تخضع لموافقة الجمعية العامة و الجهات الرقابية المختصة.

فلس كويتي لكل سهم Kuwaiti fils per share	% من القيمة الإسمية للسهم % of par value	توزيع أرباح نقدية Distribution of cash dividends
Nil سهم لكل سهم Nil shares for every shares	Nil % من رأس المال المدفوع Nil% of paid up capital	توزيع أسهم منحة Distribution of stock dividends
		توزيعات أخرى Other distributions

• مصدر التوزيعات :

• Source of distributions:

أوصى مجلس إدارة الشركة بزيادة / (خفض) رأس مال الشركة ، علماً بأن هذه التوصية تخضع لموافقة الجمعية العامة و الجهات الرقابية المختصة ، وذلك وفقاً للآتي:


The Company's board of directors recommended to increase/(decrease) the company's capital. These recommendations are subject to the approval of the shareholder's general assembly and the specialized regulating authority, in accordance to the following:

توصيات أخرى :

لا يوجد _____

Other recommendations

None



الأمان الاستثمار
Al Aman Investment

توقيع و ختم الشركة

Company's signature and seal